

1. Télécharger le logiciel CLIC

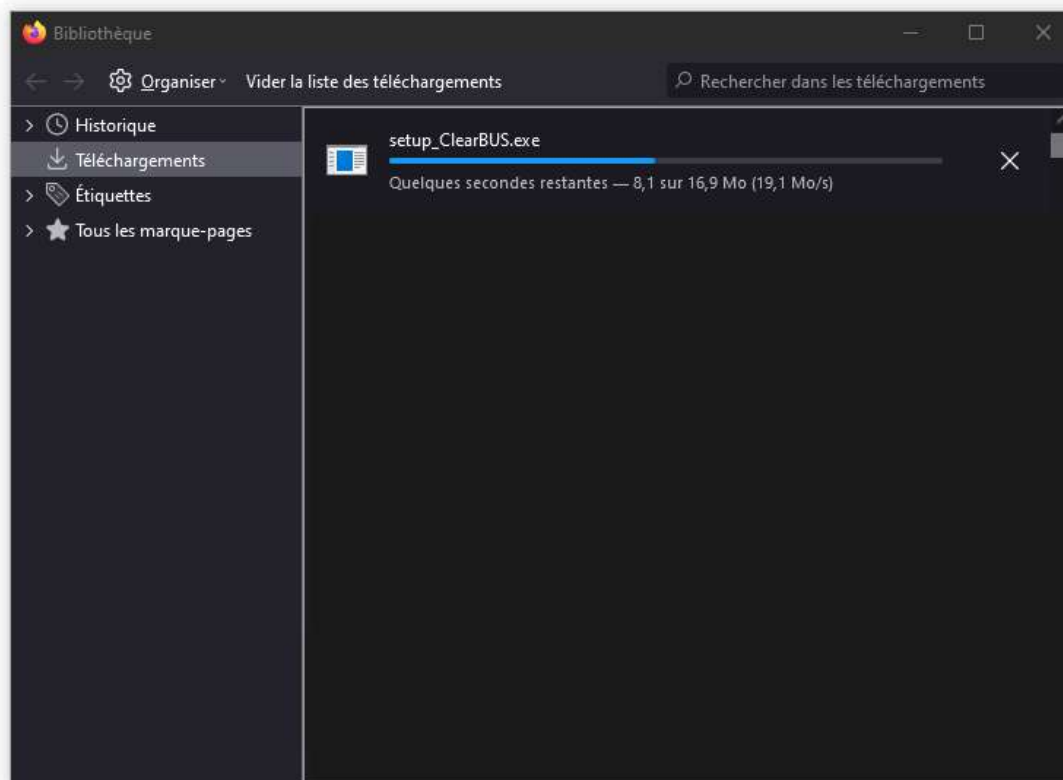
Si vous n'avez pas encore le logiciel, rendez-vous sur le site www.clearbus.fr, onglet **Assistance** > **Téléchargement logiciels**.



Pour commencer le **téléchargement de CLIC**, cliquez sur l'espace prévu à cet effet, à droite de la page.

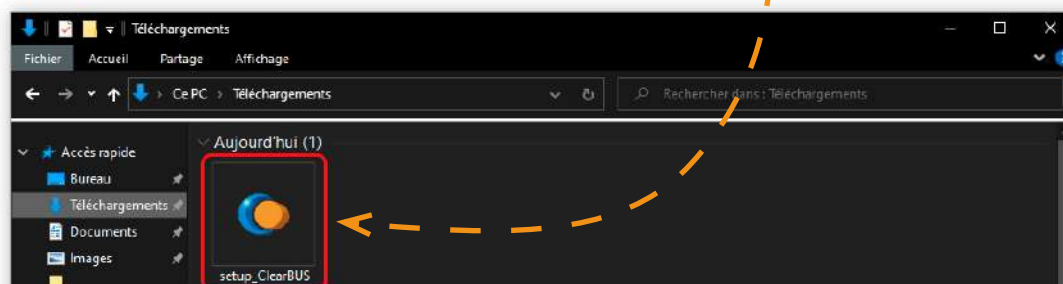


Attendez la fin du téléchargement.



Puis allez dans votre explorateur de fichier, dans « **Téléchargements** ».

Et faites un double-clic le fichier « **setup_ClearBUS** » pour commencer l'installation sur votre poste de travail.




Avec ClearBUS, on disrupte !



75 rue Ampère
38000 Grenoble
Tél : 04 85 02 96 34
Mail : contact@clearbus.fr

Service Support

Tél : 04 76 85 26 45
Mail : support@clearbus.fr



« L'envoi recommandé électronique est équivalent à l'envoi par lettre recommandée, dès lors qu'il satisfait aux exigences de l'article 44 du règlement (UE) n° 910/2014 du 23 juillet 2014. »

